

# MANUALUL UTILIZATORULUI DE INTERNET BANKING

## Sumar

<b>I. Introducere .....</b>	<b>3</b>
<b>II. Acces in e-ximBanking .....</b>	<b>4</b>
<b>III. Ecranul acasa:.....</b>	<b>5</b>
<b>IV. Conturi .....</b>	<b>10</b>
A. Conturi .....	10
B. Extrase .....	11
C. Istorice Operatiuni IB.....	12
D. Tranzactii pe cont .....	12
<b>V. Plati .....</b>	<b>13</b>
A. Plata in lei .....	13
B. Plata valutara.....	14
C. Transfer intre Conturi.....	15
D. Plati programate.....	15
E. Fisier platii .....	16
F. Fisier platii salarii .....	17
G. Plati utilitati .....	19
H. Lista beneficiari.....	20
I. Sabloane .....	20
<b>VI. Schimb Valutar .....</b>	<b>21</b>
B. Schimb valutar Negociat.....	22
C. Lista schimburi Negociate .....	22
<b>VII. Credite .....</b>	<b>23</b>
<b>VIII. Depozite.....</b>	<b>23</b>
A. Lista depozite.....	23
B. Depozit nou .....	24
C. Negociaza depozit .....	25
D. Operatii.....	25
<b>IX. Carduri .....</b>	<b>26</b>
<b>X. Initiere si Autorizare operatiuni.....</b>	<b>28</b>

## I. Introducere

Aplicația de Internet Banking **e-ximBanking** poate fi accesat de pe orice calculator/telefon/tableta care permite conectarea la internet.

Navigatoarele pe care este certificată aplicația de Internet Banking sunt:



Internet Explorer (Microsoft)



Firefox (de la Mozilla)



Chrome



Safari



Opera



Microsoft Edge

**Administratori e-xim Banking pentru suport tehnic:**

**Telefon suport: 021.305.9585**

**Mail: [suport.ib.corporate@eximbank.ro](mailto:suport.ib.corporate@eximbank.ro)**

## II. Acces in e-ximBanking

Pentru a accesa aplicatia eximBanking se introduc:

1. Utilizator
2. Parola



The login screen for Exim Banca Românească. It features the bank's logo at the top. Below it are two input fields: 'Utilizator' (Username) with the text 'popescuion' and 'Parola' (Password) with masked characters '.....'. To the right of the password field is an eye icon for toggling visibility. Below the fields is a red link 'Resetare parola / Cod de access'. A large blue button labeled 'Conectare' is centered. At the bottom, there is a small disclaimer: 'Acest site este protejat de reCAPTCHA si urmatoarele se aplica: Politica de confidentialitate Google. Termenii si conditii Google'.

### 3. in functie de modalitatea de logare

Utilizatorul va introduce in dispozitivul Digipass codul afisat in ecran si va introduce in campul Token/SMS afisat in ecran, codul de raspuns generat de dispozitivul Digipass

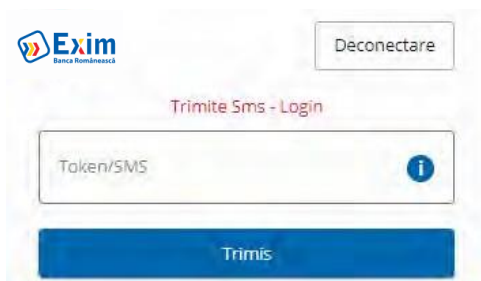


The Digipass login screen. It shows the Exim logo and a 'Deconectare' button in the top right. A 'Challenge: 807709' is displayed. Below it is a 'Token/SMS' input field with an information icon. A large blue 'Trimis' button is at the bottom.

sau:

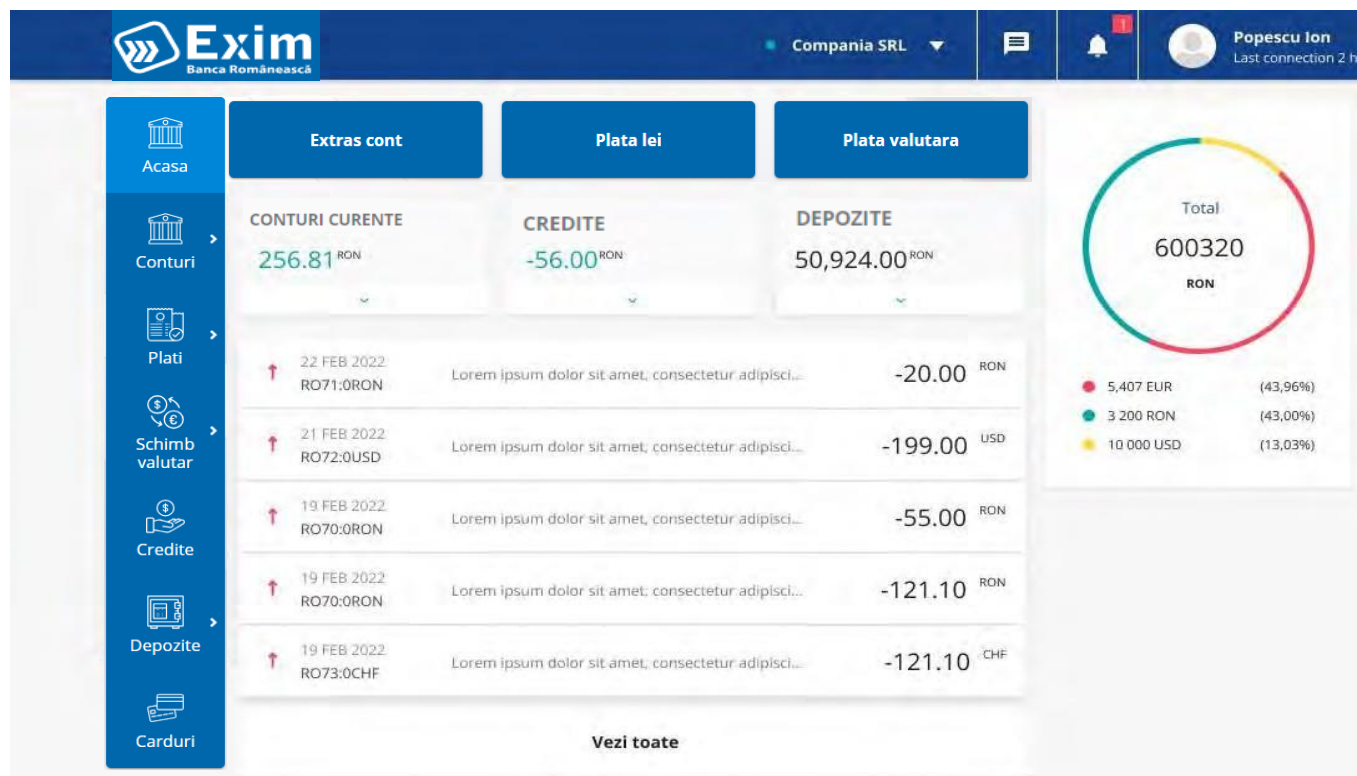
Utilizatorul va apasa pe **Trimite Sms - Login**.

Dupa primirea codului Sms, acesta va fi introdus in campul Token/SMS




The SMS login screen. It features the Exim logo and a 'Deconectare' button. The title 'Trimite Sms - Login' is centered. Below it is a 'Token/SMS' input field with an information icon. A large blue 'Trimis' button is at the bottom.

### III. Ecranul acasa:



Meniul principal (bara de sus) contine:



1. Informatii despre clientul selectat

2. Mesaje

3. Notificari

4. Informatii despre utilizatorul logat

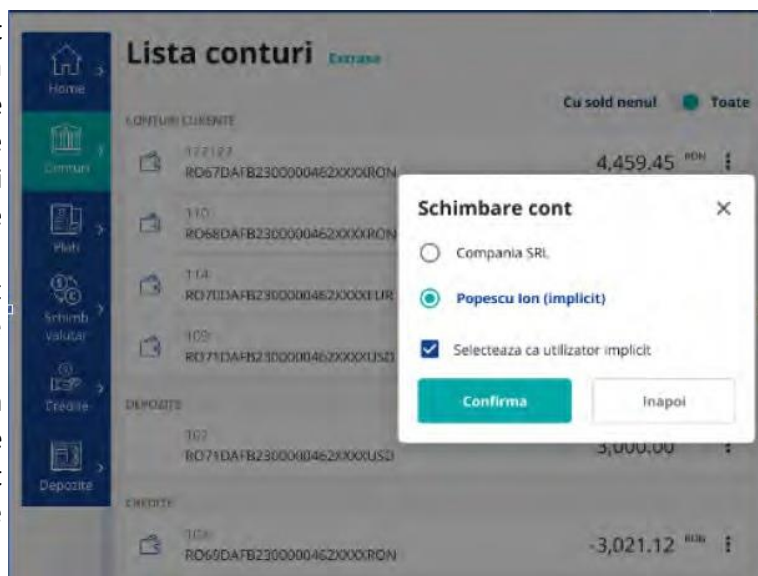


## 1. Informatii despre clientul selectat

Dupa logare, in cazul in care utilizatorul nu este setat ca utilizator implicit pentru un anumit client, se va afisa un ecran pop-up cu lista de clienti la care are acces din care va putea selecta clientul pentru care doreste sa vizualizeze datele sau se initieze actiuni si va putea marca daca sa fie utilizator implicit pe clientul ales.

Daca utilizatorul este deja setat ca utilizator implicit pe un anumit client, dupa logare se va deschide automat ecranul cu profilul clientului respectiv.

In antet-ul paginii exista zona de vizualizare a clientului selectat, cu optiunea de schimbare in orice moment cu un alt client din lista afisata. Tot din acest ecran utilizatorul poate seta pe care client sa fie utilizator implicit.



In momentul in care utilizatorul alege un alt client, toate informatiile vor fi reincarcate cu datele aferente noului client selectat.

## 2. Mesaje.

In zona "Mesaje de la banca" se afiseaza mesaje transmise de catre banca care nu au fost sterse, ordonate descrescator dupa data trimiterii. Numarul de mesaje afisate este configurabil, iar dupa parcurgerea listei initiale se va incarca un nou set de mesaje.

Se poate cauta prin lista de mesaje, verificarea facandu-se pe textul mesajului. Mesajele necitite sunt marcate cu eticheta "Nou", iar daca se apasa pe un mesaj, se considera ca fiind mesaj citit si eticheta dispare.

Informatiile afisate pentru fiecare mesaj sunt:

- Data trimiterii
- Textul mesajul
- Fisierele atasate daca exista, ce pot fi descarcate
- Link catre anunt daca e mesaj de tip popup

Actiunile posibile pentru fiecare mesaj sunt: - Sterge: utilizatorul poate sa stearga un anumit mesaj sau poate sa selecteze mesaje multiple pentru stergere

Mesajele in aceasta zona sunt referitoare la:

- Mesaje cu informatii generale transmise din BackOfficeTrimiterea diferitelor rapoarte provenite din Core Banking, de ex. scadentar
- Generarea multipla a extraselor de cont
- Raspunsuri la mesajele trimise de utilizator
- Executia platilor recurente
- Executia platilor programate



### 3. Notificari

Din antetul paginii se poate accesa in orice moment zona de notificari care in forma minimizata afiseaza numarul de notificari nevizualizate.

Tipurile de notificari pot fi:

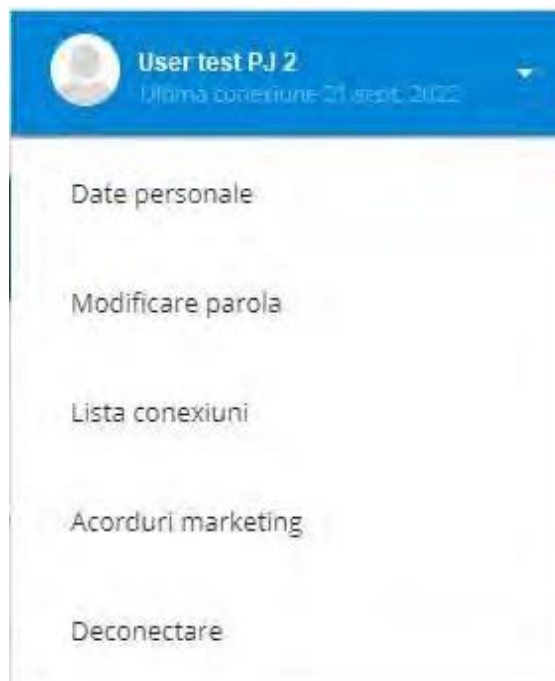
- numarul de tranzactii care necesita autorizare: redirectioneaza catre pagina "Tranzactii IB" pentru vizualizarea operatiunilor cu status "Spre autorizare"
- numarul de tranzactii procesate cu eroare in ziua curenta: redirectioneaza catre pagina "Tranzactii IB" pentru vizualizarea operatiunilor cu status "Procesate cu eroare"



In momentul in care se expandeaza zona de notificari, se afiseaza pentru fiecare tip de

notificare mesajul corespunzator, cu optiunea de apasare pe mesaj pentru a fi redirectionat catre pagina specifica tipului de notificare. Daca utilizatorul apasa pe o notificare, aceasta este considerata citita si nu va mai fi luata in considerare la numarul de notificari nevizualizate

**4. Informatii despre utilizatorul logat** La expandarea acestui buton permite accesul la o zona de setari aferente userului.



a) Datele personale ale userului.

### Date personale

Nume si Prenume

Nume Utilizator

Client imputernicit

Cod numeric personal/CUI

Mail

Adresa

Telefon

Telefon Mobil

Contul preferat

b) Permite schimbarea parolei actuale.

### Confirmati modificarea parolei

Modificata la data de **26 aug. 2022**

Valabila pana la data de **24 nov. 2022**

Parola veche

Parola noua

Parola noua repetat

**Salveaza**

c) Permite vizualizarea ultimelor conectari.

### Lista ultimelor conectari

ID SESIUNE	DATA CONECTARE	DATA DECONECTARE	TIP DECONECTARE	NUME PARTE	CANAL ID	IP
225	14 oct. 2022 17:11	14 oct. 2022 17:12	SWITCH_CUSTOMER	ROMANIA SRL	WEB	
217	14 oct. 2022 16:57	14 oct. 2022 17:07	SYSTEM	ROMANIA SRL	WEB	
216	14 oct. 2022 16:57	14 oct. 2022 16:57	SWITCH_CUSTOMER	ROMANIA SRL	WEB	
175	14 oct. 2022 12:39	14 oct. 2022 12:49	SYSTEM	ROMANIA SRL	WEB	
174	14 oct. 2022 12:39	14 oct. 2022 12:39	SWITCH_CUSTOMER	ROMANIA SRL	WEB	
158	14 oct. 2022 10:18	14 oct. 2022 10:18	USER	ROMANIA SRL	WEB	
157	14 oct. 2022 10:17	14 oct. 2022 10:18	SWITCH_CUSTOMER	ROMANIA SRL	WEB	
129	13 oct. 2022 11:18	13 oct. 2022 11:24	SYSTEM	ROMANIA SRL	WEB	
128	13 oct. 2022 11:15	13 oct. 2022 11:18	SWITCH_CUSTOMER	RO SA	WEB	
127	13 oct. 2022 11:10	13 oct. 2022 11:13	SWITCH_CUSTOMER	ROMANIA SRL	WEB	



d) Vizualizarea acordurilor de marketing.

### Acorduri Marketing

Imi exprim in mod expres si liber consimtamantul ca Banca sa prelucreze datele mele cu caracter personal pentru scopuri de marketing direct, prin utilizarea mijloacelor de comunicare, inclusiv a sistemelor automate de apelare care nu necesita interventia unui operator uman, respectiv email, sms, fax, internet banking, mobile banking, cum ar fi pentru primirea de newsletter-uri si alte comunicari comerciale, pentru promovarea produselor si serviciilor Grupului Bank Leumi (de finantare/creditare/alte tipuri):

☒ Sunt de acord ☐ Nu sunt de acord

Imi exprim in mod expres si liber consimtamantul ca Banca sa prelucreze datele mele cu caracter personal pentru realizarea analizelor ce pot conduce la profilarea mea in scop de marketing, respectiv evaluarea eligibilitatii mele in vederea acordarii unor produse si servicii standard sau personalizate din portofoliul Bancii, inclusiv prin calcularea unor indicatori pentru evaluarea solvabilitatii, a riscului de creditare si de determinare a gradului de indatorare:

☒ Sunt de acord ☐ Nu sunt de acord

Imi exprim in mod expres si liber consimtamantul ca Banca sa prelucreze datele mele cu caracter personal pentru primirea de informatii, prin utilizarea mijloacelor de comunicare, inclusiv a sistemelor automate de apelare care nu necesita interventia unui operator uman, respectiv email, sms, fax, internet banking, mobile banking, cu privire la evenimentele organizate de Banca, inclusiv dar fara a se limita la conferinte, mese rotunde, intalniri de afaceri, spectacole:

☒ Sunt de acord ☐ Nu sunt de acord

Imi exprim in mod expres si liber consimtamantul ca Banca sa prelucreze datele mele cu caracter personal pentru primirea de informatii, prin utilizarea mijloacelor de comunicare, inclusiv a sistemelor automate de apelare care nu necesita interventia unui operator uman, respectiv email, sms, fax, internet banking, mobile banking, cu privire la evenimentele organizate de parteneri contractuali ai Bancii, inclusiv dar fara a se limita la conferinte, mese rotunde, intalniri de afaceri, spectacole:

☐ Sunt de acord ☒ Nu sunt de acord

Continua

e) Deconectare: Permite deconectarea userului.

User: test PJ 2  
Ultima conexiune: 31 iulie 2022

Date personale

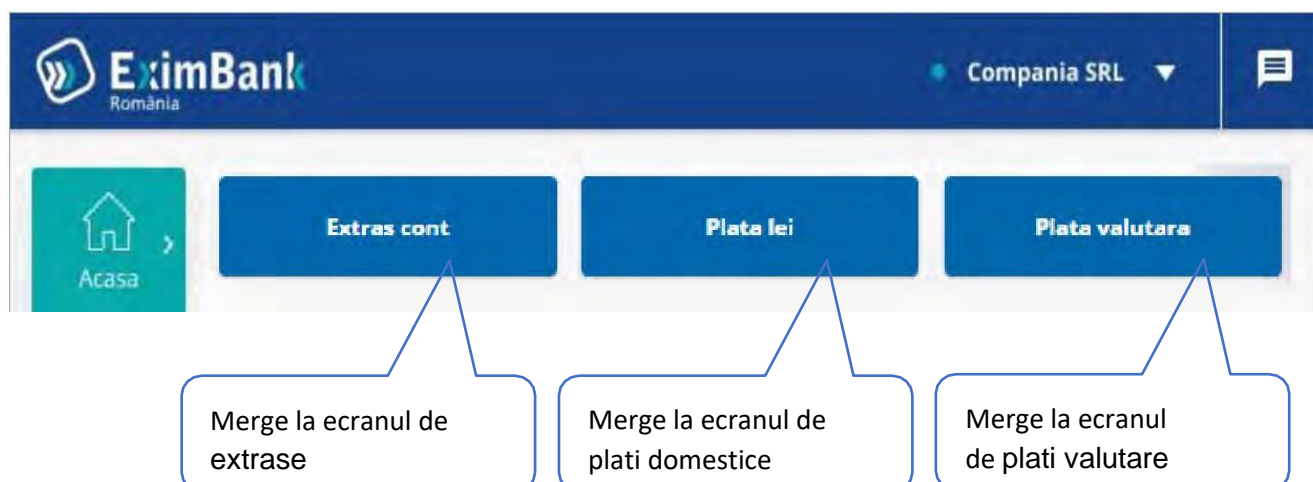
Modificare parola

Lista conexiuni

Acorduri marketing

**Deconectare**

○ Butoanele rapide



EximBank România

Compania SRL ▼

Acasa

Extras cont

Plata lei

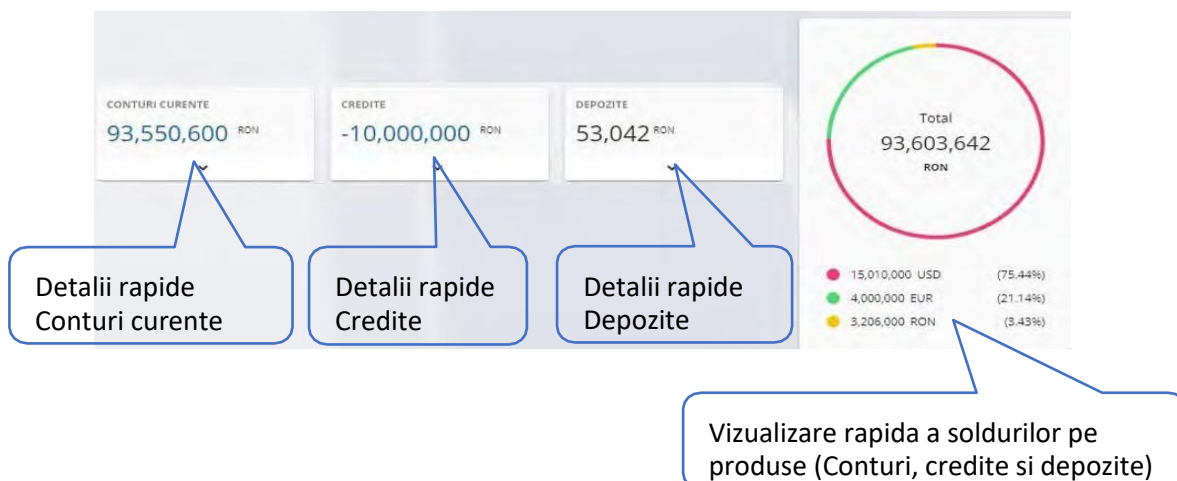
Plata valutara

Merge la ecranul de extrase

Merge la ecranul de plati domestice

Merge la ecranul de plati valutare

## ○ Informatii rapide Conturi



## ○ Vizualizare rapida a ultimelor tranzatii:

01 IUN. 2022 RO98:1125	test plata 2	100.00 RON
01 IUN. 2022 RO98:1125	test plata 1	100.00 RON
Vezi Toate		

## IV. Conturi

### A. Conturi

**Lista conturi** Extrase 1

2 Cu sold nenul Toate

CONTURI CURENTE

30-RO03	793,000.00 RON
14-EU02	20,120.72 EUR
71-US02	19,827.50 USD

3 Vezi Toate

DEPOZITE

49-0001	2,000.00 RON
22-0002	5,000.00 RON

Total: 990,812 RON

Breakdown of Total (990,812 RON):

800,000 RON	(80.74%)
20,120 EUR	(9.99%)
19,827 USD	(9.27%)

Aveti [1] depozite ce urmeaza sa ajunga la maturitate in urmatoarele 3 zile.  
Am inteles Vezi depozitele

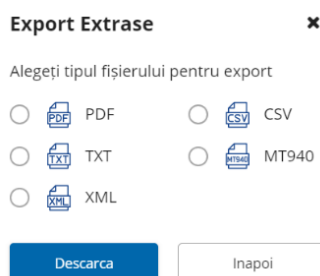
Erori de procesare din ultimele 3 zile: 1  
Am inteles Vezi erorile 4

1. Se poate accesa ecranul de Extrase
2. Prin bifare se aduc doar conturile cu sold
3. Prin apasare, se extinde lista de Conturi/Credite/Depozite
4. Notificari aferente tranzactiilor cu erori din ultimele zile. Se pot accesa tranzactiile cu eroare prin apasare pe "vezi erorile"

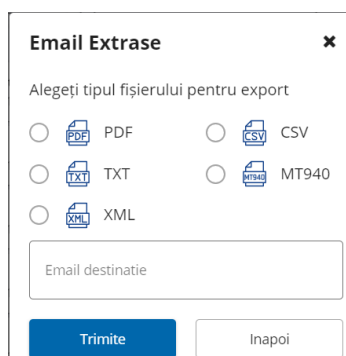
## B. Extrase



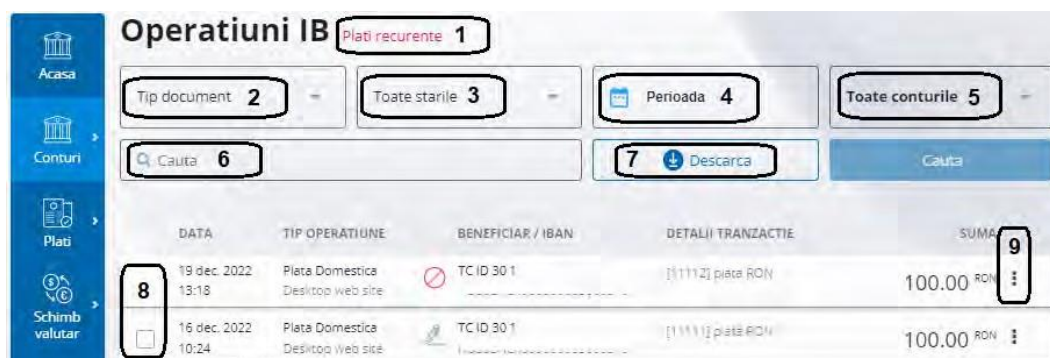
1. Se poate accesa ecranul de Lista Conturi
2. Se poate alege perioada extraselor:
  - O anumita perioada de timp doresc extrasele
  - Lunar
  - Zilnic
3. Alegerea perioadei in functie de punctul 1
4. Selectarea conturilor pentru care se



## 6. Trimiterea extrasului pe mail



## C. Istoric Operatiuni IB



**Operatiuni IB** Plati recurente 1

Tip document 2   Toate stările 3   Perioada 4   Toate conturile 5

Cauta 6   Descarca 7   Cauta

DATA	TIP OPERATIUNE	BENEFICIAR / IBAN	DETALII TRANZACTIE	SUMA 9
19 dec. 2022 13:18	Plata Domestica Desktop web site	TC ID 30 1	[11112] plata RON	100.00 RON
16 dec. 2022 10:24	Plata Domestica Desktop Web site	TC ID 30 1	[11112] plata RON	100.00 RON

1. Acceseaza ecranul de plati recurente.
2. Se selecteaza tipul de Operatiuni (Plata domestica, Schimb valutar, Plata valutara, Transfer intre Conturi, Plata Trezorerie, Plata utilitati, Constituire depozit etc)
3. Se seteaza starea operatiunilor (Procesat cu success, procesat cu eroare, In curs de procesare, Respins/Anulat, Spre autorizare, In viitor)
4. Se selecteaza perioada pentru care se doreste cautarea de operatiuni.
5. Se selecteaza contul pentru care se doresc aduse Operatiuni.
6. Se poate cauta dupa anumite detalii din operatiune
7. Se apasa pentru a se descarca dovada platilor facute prin Internet Banking



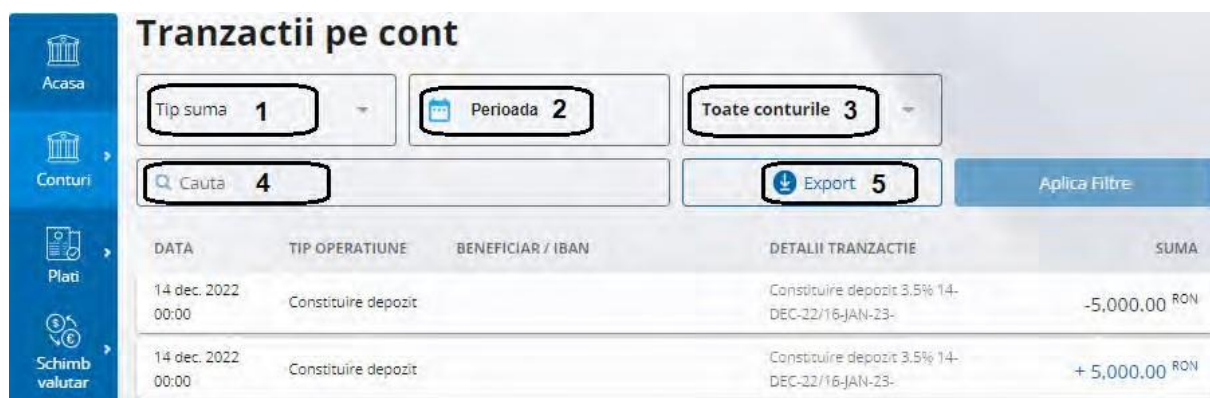
**Confirma operatiunea** x

Exportati dovada pentru platile in lei in Internet Banking?

Anuleaza   Ok

8. Se bifeaza operatiunea pentru a o putea descarca.
9. Prin apasare se deschide un meniu rapid care permite deschiderea operatiunii.

## D. Tranzactii pe cont



**Tranzactii pe cont**

Tip suma 1   Perioada 2   Toate conturile 3

Cauta 4   Export 5   Aplica Filtre

DATA	TIP OPERATIUNE	BENEFICIAR / IBAN	DETALII TRANZACTIE	SUMA
14 dec. 2022 00:00	Constituire depozit		Constituire depozit 3.5% 14-DEC-22/16-JAN-23-	-5,000.00 RON
14 dec. 2022 00:00	Constituire depozit		Constituire depozit 3.5% 14-DEC-22/16-JAN-23-	+ 5,000.00 RON

1. Permite alegere debit/credit
2. Perioada pentru care se cauta operatiunile
3. Contul pentru care se doreste cautare
4. Se poate cauta dupa anumite detalii din operatiune
5. Exporta operatiunile conform detaliilor alese



## V. Plati

### A. Plata in lei



1. Permite resetarea tuturor campurilor
2. Se poate selecta tipul de plata (Standard, Urgent, In viitor, cu recurenta)
3. Informatii despre tipul platii
4. Numarul ordinului de plata
5. Se trece numele beneficiarului platii
6. Se pot folosi sabloane, din platile salvate anterior. Prin apasare acceseaza ecranul de sabloane de unde se poate alege un sablon
7. Contul beneficiarului, unde se trimit banii\*

Banca beneficiarului se autocompleteaza automat.

8. Suma de plata
9. Se selecteaza contul din care sa plece banii.

\* daca se face plata catre Trezorerie, va aparea un alt camp unde va trebui trecut codul de identificare



CNP sau CUI valid este obligatoriu pentru plăți către trezorerie

123456

Nr. De Evidență A Plății De La ANAF ⓘ

\*\* dacă este cazul se va completa și numărul de evidență a plății de la ANAF

10. Se completează detaliile de plată.

11. Se poate salva ca șablon pentru plăți viitoare 12. Se apasă butonul pentru a merge la autorizare.

## B. Plata valutara

Pentru procesarea unei plăți valutare sunt disponibile câmpurile/acțiunile:

- 1.
2. Câmpurile pot fi resetate acționând "Resetare câmpuri"
3. Se poate selecta tipul de plată (Standard, Urgent, În viitor) și se pot obține informații despre tipul plății.
4. Numărul ordinului de plată
5. Se completează numele beneficiarului plății
6. Se pot folosi șabloane, din plățile salvate anterior.
7. Se completează contul beneficiarului/IBAN-ul unde se trimit banii



**Plata valutara** [Standard] ⓘ Nr. 159 [Resetare câmpuri]

Numele beneficiarului: Popescu Maria [Salveaza]

Codul SWIFT: ES92BESEAS24839759915EUR

Adresa beneficiarului: Bulevardul Ion Mihalache 15-17, 16th Floor, Bucuresti, România

Cod SWIFT Banca beneficiarului: CTBAAU25

Tipul plății: PLATA SEPA

Beneficiarul plății: Banca S.A

Tara și moneda beneficiarului: Spain

Comision: SHA - plătesc ambii

Suma de plată: 2 000.40 EUR [EUR] [ES ... 1560X] 4,459.45 EUR

Descrierea plății: Arenda camionului Mercedes in perioada 10-13.04.2018

Nr. Reg. Contabil. Beneficiar: 32423423

☒ Salveaza șablon: [Șablon Arenda]

\* Banca beneficiară și țara acesteia se autocompletează automat (în cazul plăților SEPA).

8. Se completează adresa beneficiarului
9. Se completează codul SWIFT al băncii beneficiare
10. Se selectează tipul de comision: SHA/OUR/BEN
11. Suma de plată
12. Se selectează contul din care să plece banii.

\* Valuta se autocompletează automat 12. 13. Se completează detaliile de plată.

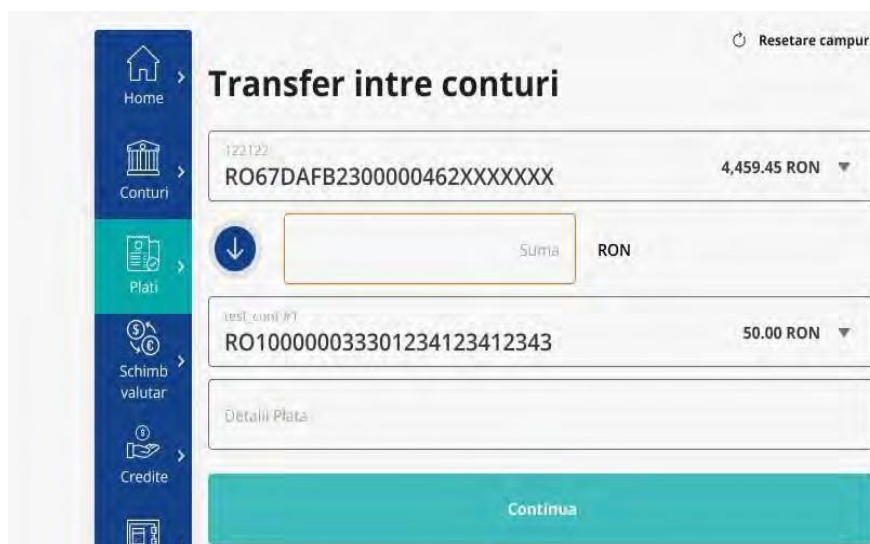
14. Optional se completeaza Nr.Reg.Datorie Externa
15. Se poate salva ca sablon pentru plati viitoare
16. Se apasa butonul "Continua" pentru a merge la autorizare.

## C. Transfer intre Conturi

In ecranul Transfer intre conturi se pot efectua transferuri intre conturile cu aceeasi valuta ale clientului disponibile in internet banking.

Pentru efectuarea unui transfer:

1. Se selecteaza contul sursa
2. Suma
3. Se selecteaza contul destinatie
4. Se apasa butonul "Continua".



## D. Plati programate

Este afisata lista platilor recurente si se poate crea o noua plata recurenta.

Acasa	Tranzactii IB Plati recurente				
	Plata noua				
Conturi	Plati active: 12				
	DATA	TIP OPERATIUNE	BENEFICIAR / IBAN	DETALII TRANZACTIE	SUMA
Plati	20 FEB 2021 6:10	Transfer Mobile APP	Popescu Ion RO67DAFB2300000462XXXXXX	[1014123106] 45	125.00 RON
	08 FEB 2021 2:43	Plata domestica Mobile APP	Popescu Ion RO67DAFB2300000462XXXXXX	[1014123106] din care TVA 0.00 RON	134.00 RON
Schimb valutar	08 FEB 2021 2:38	Plata domestica Mobile APP	Popescu Ion RO67DAFB2300000462XXXXXX	[1014123106] din care TVA 0.00 RON	134.00 RON
	08 FEB 2021 2:35	Plata domestica Mobile APP	Popescu Ion RO67DAFB2300000462XXXXXX	[1014123106] din care TVA 0.00 RON	125.00 RON
Credite	20 IAN 2021 6:10	Plata domestica Mobile APP	Popescu Ion RO67DAFB2300000462XXXXXX	[1014123106] din care TVA 0.00 RON	654.92 RON
	15 IAN 2021 2:22	Plata domestica Mobile APP	Popescu Ion RO67DAFB2300000462XXXXXX	[1014123106] din care TVA 0.00 RON	1.00 RON
Depozite	16 MAI 2021		Popescu Ion RO67DAFB2300000462XXXXXX	[1014123106] din care TVA 0.00 RON	1.00 RON
	16 APR 2021		Popescu Ion RO67DAFB2300000462XXXXXX	[1014123106] din care TVA 0.00 RON	1.00 RON
Carduri	16 MAR 2021		Popescu Ion RO67DAFB2300000462XXXXXX	[1014123106] din care TVA 0.00 RON	1.00 RON
	16 FEB 2021		Popescu Ion RO67DAFB2300000462XXXXXX	[1014123106] din care TVA 0.00 RON	1.00 RON
	16 IAN 2021		Popescu Ion RO67DAFB2300000462XXXXXX	[1014123106] din care TVA 0.00 RON	1.00 RON
	15 IAN 2021 2:21	Plata domestica Mobile APP	Popescu Ion RO67DAFB2300000462XXXXXX	[1014123106] din care TVA 0.00 RON	1.00 RON

## E. Fisiere plati

Se pot incarca fisiere al caror format respecta template-urile existente in sistem (CSV, TXT, MT100, MT103, XML).

\*Pentru fisierele aferente platilor valutare, la incarcarea in aplicatie, acestea vor fi convertite automat in format XML ISO20022, cu posibilitatea de descarcare a fisierului convertit.

Plati prin fisiere				
<a href="#">Incarca fisier</a>				
SPRE APROBARE				
DATA	Nr PLATI	FISIER	SUMA	
22 FEB 2022 16:20	2	<a href="#">Fisiere plati 4.txt</a>	200.00 RON	⋮
22 FEB 2022 14:28	2	Fisiere plati 3.txt	100.00 RON	⋮
11 FEB 2022 09:11	2	Fisiere plati 2.txt	10.00 RON	⋮
FISIERE PROCESATE				
DATA	Nr PLATI	FISIER	SUMA	
22 FEB 2022 13:13	2	Fisiere plati 9.txt	200.00 RON	⋮
21 FEB 2022 10:15	2	<a href="#">Fisiere_FOREIGN.txt (xml)</a>	320.00 RON	⋮
29 IAN 2022 08:08	2	Fisiere plati 1.txt	1.00 RON	⋮

Ecranul contine o zona cu informatii agregate referitoare la platile procesate din fisier, o lista de plati salvate cu succes, daca procesarea a fost cu succes sau o lista de plati procesate cu eroare daca au aparut erori la parsare.

Acasa

Conturi

Plati

Schimb valutar

Credite

Depozite

Carduri

### Plata prin fisier [Lista fisiere](#)

Fisier

Plati lei TXT

Informații

plati\_domestice.txt

Erori înregistrate: 2

Modifică

Linia 1

Tipul platii (T) (coloana 14) nu este corelat cu IBAN...

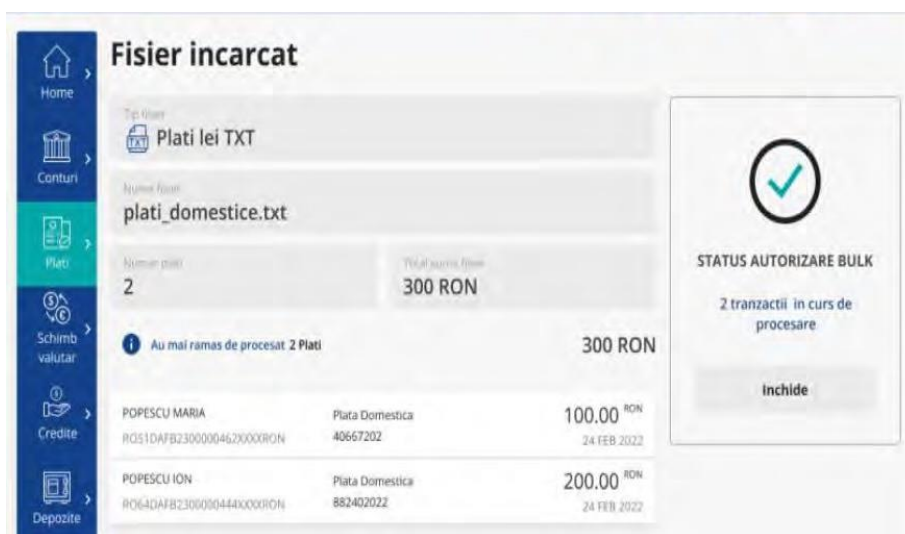
Linia 2

IBAN-ul beneficiarului (R051DAF8230000462XXXRON)...

Tipul platii (T) (coloana 14) nu este corelat cu IBAN-ul beneficiarului (R074MIND0000002XXXRON) (coloana 8). Se completeaza cu valoarea E in cazul platilor interbancare (beneficiari ai altor banci), cu valoarea I in cazul platilor intrabancare sau cu valoarea T in cazul platilor catre trezorerie



Din acest ecran se pot autoriza toate platile incarcate cu succes, urmand instructiunile pentru autorizare afisate in dreapta ecranului.

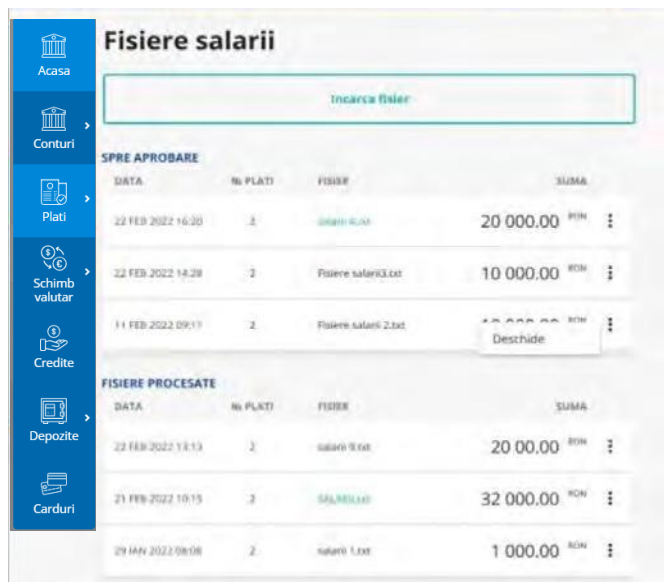


## F. Fisiere plati salarii

Modulul este folosit pentru incarcarea fișierelor ce contin plati de salarii. Fișierele acceptate pentru acest modul trebuie sa respecte un anumit template agreat cu banca (DBF, TXT, CSV, CSV format AJPIS, XML).

La accesarea ecranului se afiseaza lista de fișiere de salarii incarcate in sistem.

Din acest ecran, utilizatorul poate sa acceseze pagina de incarcare a unui nou fisier, prin apasarea butonului "Incarca fisier".



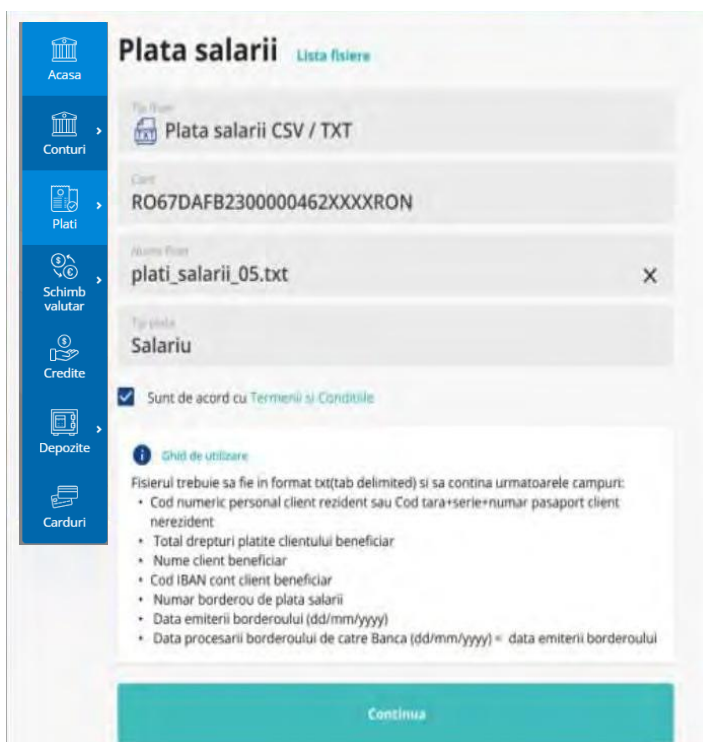
Fisiere salarii			
Incarca fisier			
<b>SPRE APROBARE</b>			
DATA	Nr. PLATI	FISIER	SUMA
22 FEB 2022 16:28	2	salarii 4.txt	20 000.00 RON
22 FEB 2022 14:28	2	Fisiere salarii3.txt	10 000.00 RON
11 FEB 2022 09:19	2	Fisiere salarii 2.txt	10 000.00 RON
<b>FISIERE PROCESATE</b>			
DATA	Nr. PLATI	FISIER	SUMA
22 FEB 2022 13:13	2	salarii 3.txt	20 000.00 RON
21 FEB 2022 10:15	2	SALARIU3.txt	32 000.00 RON
29 JAN 2022 08:08	2	salarii 1.txt	1 000.00 RON

Se completează campurile:

1. "Tip fisier": tipul de fisier ce urmează a fi încărcat;
- 2.
3. Se apasă "Alege fisierul..." care va deschide un ecran pop-up din care se poate alege un fisier de pe stația locală, ce corespunde formatului acceptat de tipul de fisier selectat;
4. "Tip plată": tipul de plată aferent fisierului ce urmează a fi încărcat;
5. "Termenii și condițiile": se bifează acordul față de termenii și condițiile accesabile prin link;



La încărcarea unui fisier, sumarul procesării va fi afișat în ecranul de detalii fisier încărcat.



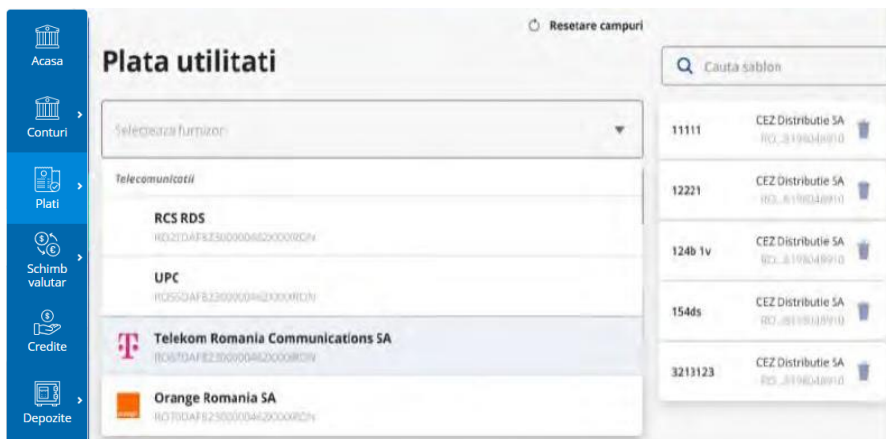
**Ghid de utilizare:**

Fisierul trebuie să fie în format txt(tab delimited) și să conțină următoarele campuri:

- Cod numeric personal client rezident sau Cod țară+serie+număr pasaport client nerezident
- Total drepturi platite clientului beneficiar
- Nume client beneficiar
- Cod IBAN cont client beneficiar
- Număr borderou de plată salarii
- Data emiterii borderoului (dd/mm/yyyy)
- Data procesării borderoului de către Banca (dd/mm/yyyy) = data emiterii borderoului

## G. Plati utilitati

Din acest ecran se pot initia plati de utilitati catre furnizorii predefiniti



**Plata utilitati** Resetare campuri

Cauta sablon

Selecționează furnizor:

Telecomunicații

**RCS RDS**  
RO67DAF823000004620000RDN

**UPC**  
RO65DAF823000004620000RDN

**Telekom Romania Communications SA**  
RO67DAF823000004620000RDN

**Orange Romania SA**  
RO70DAF823000004620000RDN

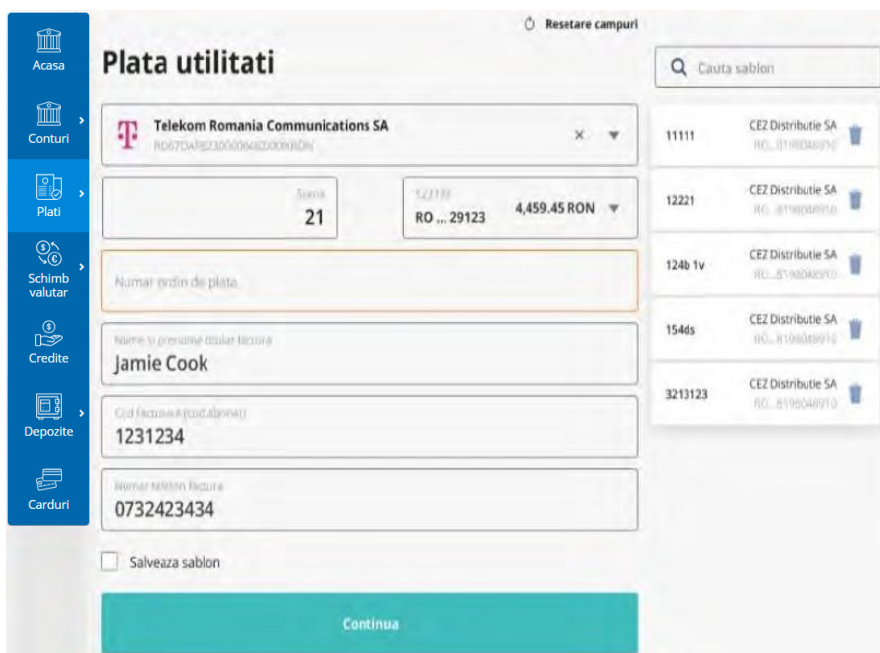
11111 CEZ Distributie SA  
RO...8198048910

12221 CEZ Distributie SA  
RO...8198048910

124b 1v CEZ Distributie SA  
RO...8198048910

1546s CEZ Distributie SA  
RO...8198048910

321123 CEZ Distributie SA  
RO...8198048910



**Plata utilitati** Resetare campuri

Cauta sablon

**Telekom Romania Communications SA**  
RO67DAF823000004620000RDN

21 12/11/19 RO ... 29123 4,459.45 RON

Numar ordin de plata:

Nume si prenume titular factura:  
**Jamie Cook**

Cod factura (cod abonament):  
**1231234**

Numar telefon factura:  
**0732423434**

☐ Salveaza sablon

**Continua**

11111 CEZ Distributie SA  
RO...8198048910

12221 CEZ Distributie SA  
RO...8198048910

124b 1v CEZ Distributie SA  
RO...8198048910

1546s CEZ Distributie SA  
RO...8198048910

321123 CEZ Distributie SA  
RO...8198048910

## H. Lista beneficiari

Utilizatorul are posibilitatea de a vizualiza beneficiarii catre care a realizat plati in trecut. Din acest ecran poate sa stearga anumite conturi ale beneficiarilor astfel incat sa nu mai fie vizibile in ecranele de plati noi

Informatiile afisate pentru fiecare cont al beneficiarului sunt: Beneficiar: numele beneficiarului Nr Plati: numarul de plati efectuate catre contul beneficiarului Prima plata: prima plata efectuata catre contul beneficiarului

Ultima plata: ultima plata efectuata catre  
contul beneficiarului Cont / Bank: Contul  
beneficiarului

împreună cu numele bancii beneficiare







## Beneficiari

Beneficiarii se salvează automat la efectuarea unei plăți.

BENEFICIAR	Nr. PLĂȚI	PRIMĂ PLATĂ	ULTIMĂ PLATĂ	CONT / BANK
POPESCU ION	5	10 IAN 2019	10 FEB 2022	RO1000000000000000000000 Plata valutară
POPESCU ION 2	2	10 NOV 2020	29 IAN 2022	ROROTD01 Sterge Banca S.A.
POPESCU MARIA	17	11 MAI 2018	22 IAN 2022	ROROTDAFBZ0000000442XXXXR026 Banca S.A.
POPESCU MARIA 2	1	10 IAN 2019	10 IAN 2019	ROROTAFBZ000000046200000PH Banca S.A.

## I. Sabloane

Sabloanele sunt folosite pentru a facilita operatiile de plati domestice sau plati valutare prin completarea automata a campurilor corespunzatoare platii. Se pot vizualiza sabloanele salvate sau de a crea unul nou dintr-un ecran dedicat.

 Home
  Conturi
  Plan
  Schimb valutar
  Credite
  Depozite

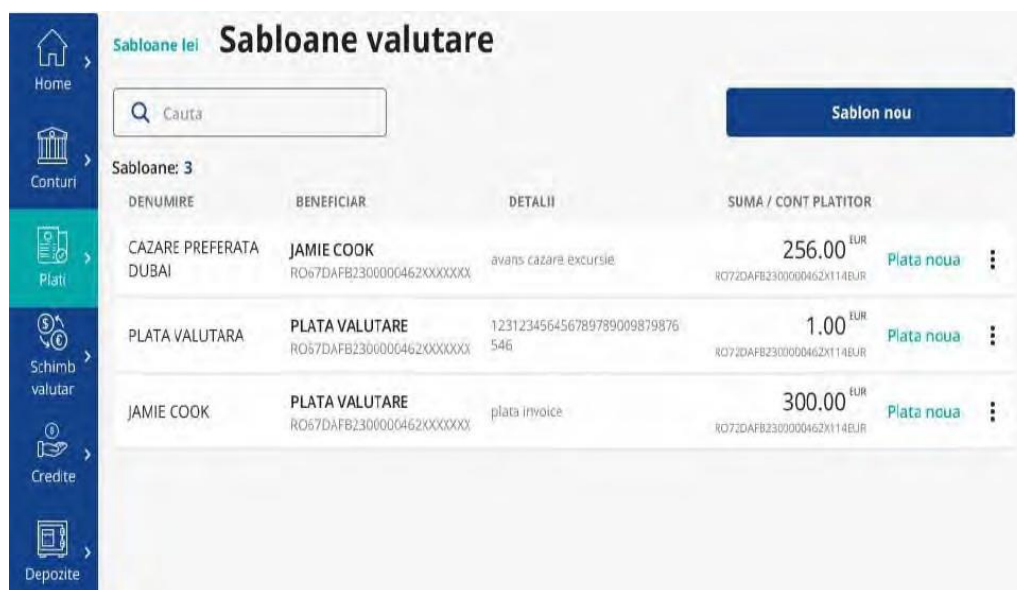
## Sabloane lei

Sabloane valutare

Sablon nou

DENUMIRE	BENEFICIAR	DETALII	SUMA / CONT PLATITOR	
ENEL	<b>Ursachia Ecateriana</b> MD67DAFB2300000462XXXX100	12312345645678900987987E 546	<b>10,000.00</b> <sup>RON</sup> RO72DAFB2300000462XXXX114	Plata noua ⋮
TEST A1	<b>Popescu Ion</b> RO67DAFB2300000462XXXXXXX	45	<b>100.00</b> <sup>RON</sup> RO73DAFB2300000462XXXX113	Plata noua ⋮
TEST ABRĂcadabra...	<b>Jamie Cook</b> RO67DAFB2300000462XXXXXXX	detalii	<b>1.00</b> <sup>RON</sup> RO69DAFB2300000462XXXX222	Plata noua ⋮
TEST A2	<b>Popescu Ion</b> RO67DAFB2300000462XXXXXXX	alimentare	<b>10.00</b> <sup>RON</sup> RO73DAFB2300000462XXXX113	Plata noua ⋮

In ecran se vor afisa 2 zone de vizualizare a sabloanelor: "Sabloane lei" si "Sabloane valutare"



DENUMIRE	BENEFICIAR	DETALII	SUMA / CONT PLATITOR	
CAZARE PREFERATA DUBAI	JAMIE COOK RO67DAFB2300000462XXXXXX	avans cazare excursie	256.00 EUR RO72DAFB2300000462X114EUR	Plata noua
PLATA VALUTARA	PLATA VALUTARE RO67DAFB2300000462XXXXXX	12312345645678909879876546	1.00 EUR RO72DAFB2300000462X114EUR	Plata noua
JAMIE COOK	PLATA VALUTARE RO67DAFB2300000462XXXXXX	plata invoice	300.00 EUR RO72DAFB2300000462X114EUR	Plata noua

## VI. Schimb Valutar

### A. Schimb Valuar

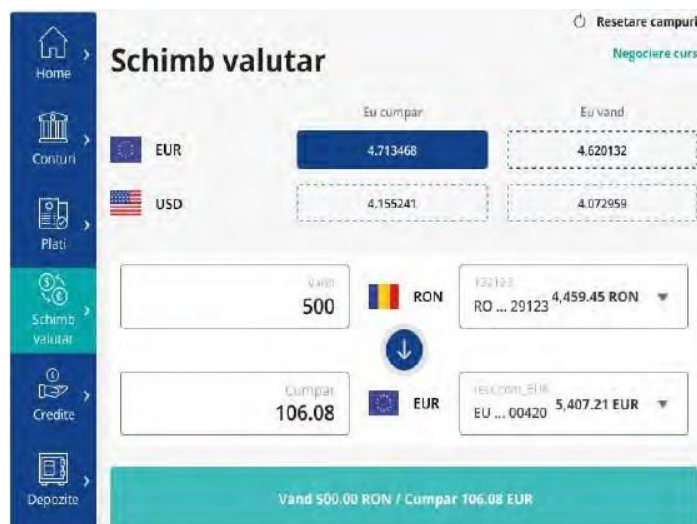
In ecranul Schimb valutar se pot efectua schimburi valutare intre conturile cu valuta diferita ale clientului disponibile in internet banking.

Cursurile sunt preluate automat din sistemul bancar și sunt afișate.

Pentru a face un schimb valutar se completeaza:

- I. Suma de vandut si contul sursa
- II. Se alege contul destinatie
- III. Se apasa butonul "Vand.. / Cumpar.." care descrie operatiunea
- IV. Se finalizeaza in ecranul Confirmare, care permite si modificarea datelor daca este cazul, prin revenirea in ecranul Schimb valutar.

Cursul poate fi negociat prin accesarea optiunii "Negociere curs" cu directionare in ecranul dedicat



## B. Schimb valutar Negociat

În ecranul Negociere schimb se poate iniția o acțiune de negociere schimb valutar între conturile proprii înregistrate în sistem



## C. Lista schimburi Negociate

Permite vizualizarea negocierilor de schimb valutar inițiate. Din acest ecran se pot accepta ofertele actualizate din partea bancii.

Lista negocieri schimburi					<a href="#">+ NEGOCIERE SCHIMB</a>
28 IAN 2022	Vand <b>65,000.00</b> RON	Curs negociat <b>1 USD = 4.8000</b> RON + 0.644759	Cumpar <b>104.17</b> USD -16.16	<a href="#">ACCEPTA OFERTA</a> 01.29.13	
28 IAN 2022	Vand <b>500.00</b> RON	Curs Negociere...	Cumpar Negociere...	<a href="#">In curs de negociere</a>	
02 AUG 2022	Vand <b>1.00</b> USD	Curs Negociere...	Cumpar Negociere...	<a href="#">In curs de negociere</a>	
02 AUG 2022	Vand <b>1.00</b> USD	Curs Negociere...	Cumpar Negociere...	<a href="#">In curs de negociere</a>	
02 AUG 2022	Vand <b>1,000.00</b> RON	Curs negociat <b>1 USD = 5.0000</b> RON + 0.238532	Cumpar <b>200.00</b> EUR -12.18	<a href="#">Oferta expirata</a>	
02 AUG 2022	Vand <b>100.00</b> RON	Curs negociat <b>1 USD = 4.5000</b> RON + 0.125832	Cumpar <b>450.00</b> RON -12.81	<a href="#">Oferta expirata</a>	
02 AUG 2022	Vand <b>100.00</b> EUR	Curs Negociere...	Cumpar Negociere...	<a href="#">In curs de negociere</a>	
02 AUG 2022	Vand <b>2,000.00</b> RON	Curs Negociere...	Cumpar Negociere...	<a href="#">In curs de negociere</a>	
02 AUG 2022	Vand <b>100.00</b> RON	Curs negociat <b>1 USD = 4.1600</b> RON + 0.100000	Cumpar <b>240.04</b> USD -16.16	<a href="#">Oferta expirata</a>	



## VII. Credite

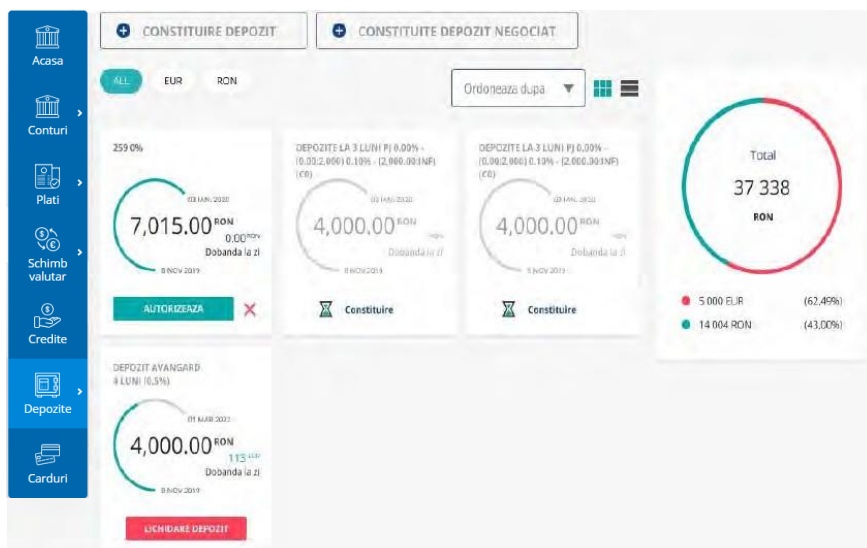
Din Situatii credite se pot vizualiza informatiile referitoare la creditele active.

Zona "Documente utile" redirectioneaza catre o pagina cu documentele pentru credite ce pot fi descarcate, disponibile din meniul Mesaje.



## VIII. Depozite

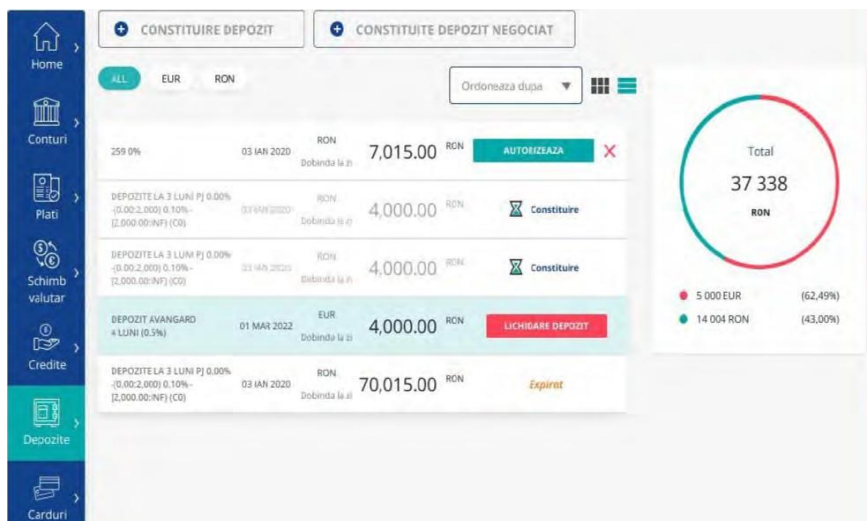
Din zona depozite se pot vizualiza depozitele existente, se pot constitui depozite standard sau negociate, se pot lichida depozite. Se poate accesa dintr-un ecran dedicat lista de operatiuni aferente actiunilor de constituire depozite standard, constituire depozite negociate sau lichidare depozite.



### A. Lista depozite

In ecran se afiseaza depozitele care exista in sistemul bancii sau au fost create din aplicatie si nu au fost inca procesate in sistemul bancii si un chart cu informatii referitoare la suma depozitelor.

Vizualizarea depozitelor se poate face in format de lista sau in format de cartonas, cu posibilitatea de filtrare dupa valuta si ordonare dupa scadenta sau data deschiderii.



## B. Depozit nou

Pentru a constitui un depozit:

1. Se selectează contul sursă
2. Se completează suma depozitului
3. Se selectează tipul depozitului
4. Se selectează actiunea la scadența (prelungire cu capitalizare, prelungire, lichidare).
5. În urma bifării acordurilor\* și apăsării butonului Continua, se inițiază depozitul



The screenshot shows the 'Constituire depozit' (Open Deposit) form on the EximBank website. The form includes a sidebar with navigation links: Acasa, Conturi, Plati, Schimb valutar, Credite, Depozite (highlighted), and Carduri. The main form area contains the following fields and options:

- Account:** 122122 RO ... 29123
- Suma (Amount):** 4,459.45 RON
- Tip depozit (Deposit Type):** Depozit la 1 luna PF (0.10%)
- Actiune la scadență (Action at maturity):** Lichidare
- Agreements:**
  - ☒ Sunt de acord cu [Termenii și Condițiile](#)
  - ☒ Mentionez că mi-au fost comunicate informațiile oferite deponenților conform Legii 311/2015 privind schemele de garantare a depozitelor și Fondul de garantare a depozitelor bancare din [Formularul pentru informații oferite deponenților](#)
- Continua** button

\* Pentru acordul privind "Formularul pentru informații oferite deponenților"-bifa se va putea marca doar după ce a fost accesat link-ul



This screenshot shows the same 'Constituire depozit' form, but with an 'Atentie' (Attention) dialog box overlaid. The dialog box contains the following text:

**Atentie**

Pentru a activa bifa privind schemele de garantare a depozitelor și Fondul de garantare a depozitelor bancare, este necesar să accesați linkul "Formularul pentru informații oferite deponenților" evidențiat în text.

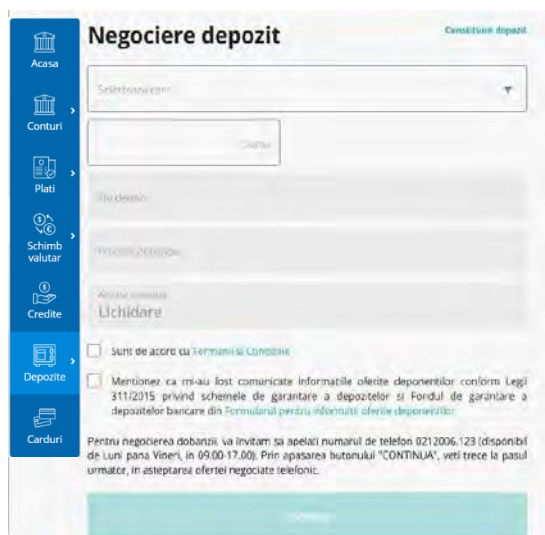
**OK**



## C. Negociază depozit

Pentru a constitui un depozit negociat:

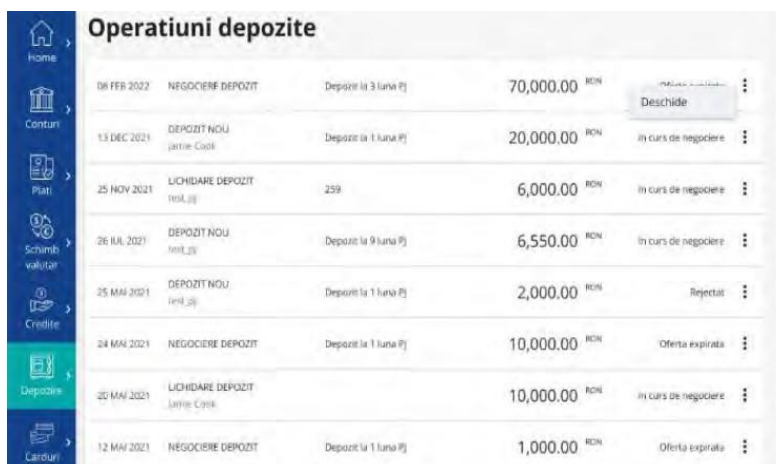
1. Se selectează contul sursa
2. Se completează suma depozitului
3. Campurile inactive “Tipul depozitului” și “Procent dobândă” vor fi completate de banca în urma negocierii
4. Campul “Acțiune scadentă” este presetat cu valoare “Lichidare”
5. În urma bifării acordurilor\* și apăsării butonului Continua, se inițiază negociere creării depozitului



## D. Operatii

Din ecranul Operatiuni depozite se afișează lista de operațiuni aferente acțiunilor de constituire depozite standard, constituire depozite negociate sau lichidare depozite.

Acțiunea “Deschide” va redirectiona către un ecran cu informații referitoare la depozitul corespunzător operațiunii

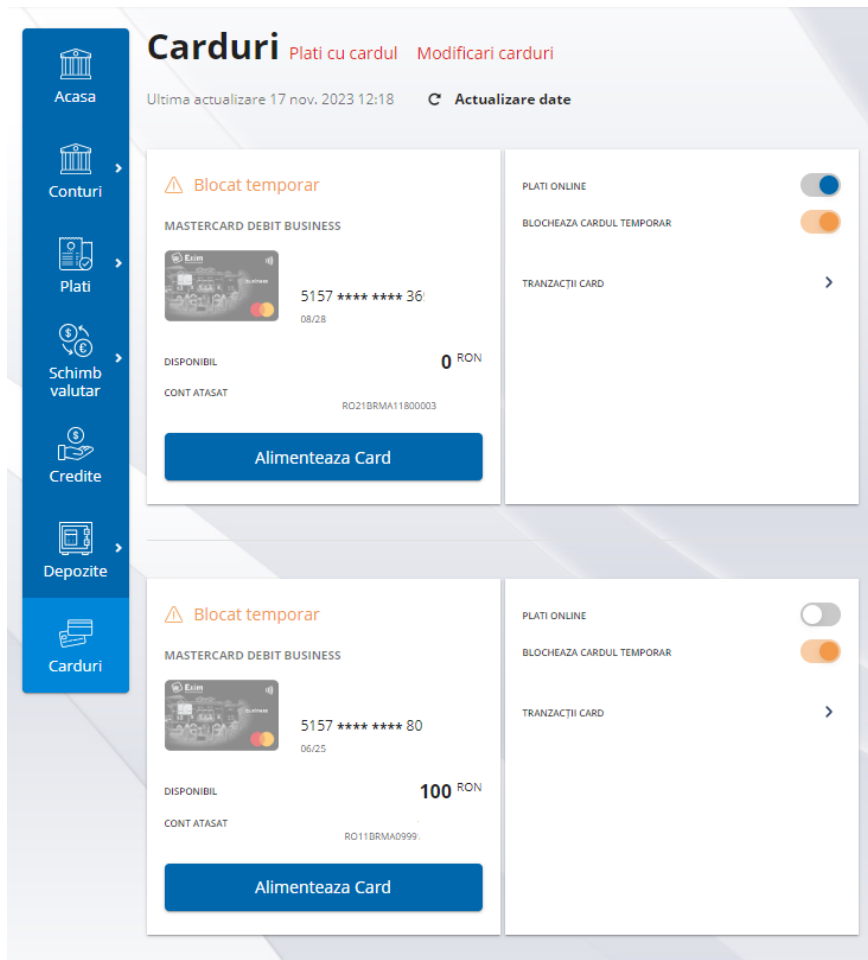


Operatiuni depozite						
08 FEB 2022	NEGOCIERE DEPOZIT	Depozit la 3 luni PJ	70,000.00	RON		Deschide
13 DEC 2021	DEPOZIT NOU	Depozit la 1 luna PJ	20,000.00	RON	in curs de negociere	
25 NOV 2021	LIChIDARE DEPOZIT	rest_spl	6,000.00	RON	in curs de negociere	
26 IUL 2021	DEPOZIT NOU	rest_spl	6,550.00	RON	in curs de negociere	
25 MAI 2021	DEPOZIT NOU	rest_spl	2,000.00	RON	Rejectat	
24 MAI 2021	NEGOCIERE DEPOZIT	Depozit la 1 luna PJ	10,000.00	RON	Oferta expirata	
20 MAI 2021	LIChIDARE DEPOZIT	rest_spl	10,000.00	RON	in curs de negociere	
12 MAI 2021	NEGOCIERE DEPOZIT	Depozit la 1 luna PJ	1,000.00	RON	Oferta expirata	

## IX. Carduri

În acest meniu se poate vizualiza situația cardurilor emise. Accesând detaliile unui card ai posibilitatea să :

- Vizualizezi tranzacții card (tranzacții nedecontate);
- Blochezi/ deblochezi card;
- Activezi/ dezactivezi plăți on-line
- Alimentezi Card prin redirectionare în meniul Plăți>Transfer între conturi



The screenshot displays the 'Carduri' (Cards) section of the Exim online banking interface. A blue sidebar on the left contains navigation icons for 'Acasa', 'Conturi', 'Plati', 'Schimb valutar', 'Credite', 'Depozite', and 'Carduri' (highlighted). The main content area is titled 'Carduri' with sub-links 'Plati cu cardul' and 'Modificari carduri'. It shows two cards, both 'MASTERCARD DEBIT BUSINESS'. The top card has a balance of 0 RON and a card number ending in 36. The bottom card has a balance of 100 RON and a card number ending in 80. Each card entry includes a 'Blocat temporar' warning, a card image, the card number, expiration date, and a 'Alimenteaza Card' button. To the right of each card, there are toggle switches for 'PLATI ONLINE' and 'BLOCHEAZA CARDUL TEMPORAR', and a link for 'TRANZACȚII CARD'.

Card	Tip	Număr Card	Validitate	Disponibil	Cont ATASAT	Alimentați Card	Plăți Online	Blochează Cardul Temporar	Tranzacții Card
1	MASTERCARD DEBIT BUSINESS	5157 **** * 36	08/28	0 RON	RO21BRMA11800003	Alimenteaza Card	ON	ON	>
2	MASTERCARD DEBIT BUSINESS	5157 **** * 80	06/25	100 RON	RO11BRMA0999	Alimenteaza Card	OFF	ON	>

## X. Inițiere și Autorizare operațiuni

Operațiunile inițiate de utilizator din e-ximBanking necesită autorizare înainte de transmiterea informațiilor către sistemul bancar.

În funcție de tipul semnăturii și a tokenului configurat de către bancă pentru operațiunea respectivă, autorizarea plății se va face folosind una dintre metodele:

response only: codul se generează din tokenul fizic și se adaugă în pagina de confirmare semnătură: utilizatorul trebuie să introducă în tokenul fizic cifrele marcate în ecranul plății pentru a i se genera un cod ce va fi folosit apoi în pagina pentru autorizare

Înainte ca operațiunea să fie autorizată, utilizatorul are posibilitatea de a modifica datele introduse. Informațiile afișate în cartonasul de autorizare la inițierea unei operațiuni sunt:

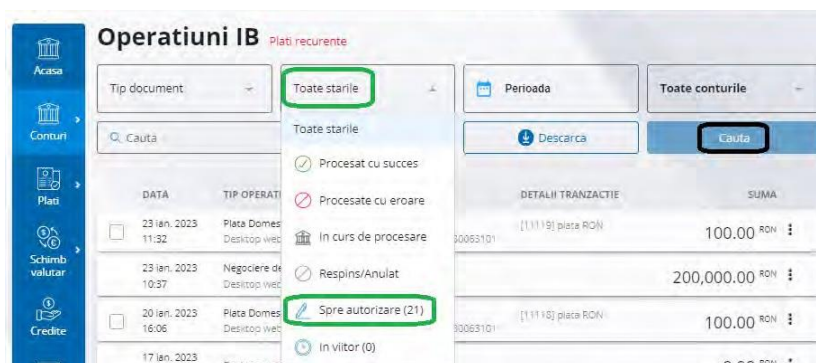
Inițiere a mai multor plăți, fără autorizare

După introducerea datelor pentru plată și apoi apăsarea butonului Continua, dacă userul are drepturi de autorizare, aplicația îl va duce în ecranul de autorizare.

Pentru a iniția alte plăți, fără autorizarea acestora, se apasă pe butonul Plata Nouă. Se reiau pașii de introducere detaliilor plății.



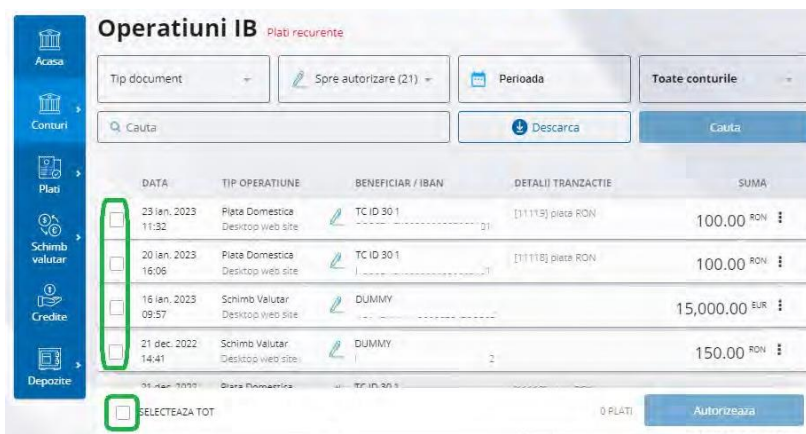
Autorizarea mai multor tranzacții. Din ecranul Conturi/Istoric Operațiuni IB, se selectează stările "spre autorizare" apoi se apasă butonul Caută.



Dupa apasarea butonului Cauta, aplicatia va aduce toate tranzactiile ce necesita autorizare.

Selectarea unei tranzactii se poate face prin selectarea casutei din stanga acesteia, sau pentru selectarea tuturor tranzactiilor ce asteapta autorizare, prin selectarea casutei de jos din bara mentionata cu "Selecteaza Tot"

Dupa selectarea unei tranzactii sau a mai multora, se poate apasa butonul Autorizeaza, care va duce userul catre un ecran de Autorizare.



DATA	TIP OPERATIUNE	BENEFICIAR / IBAN	DETALII TRANZACTIE	SUMA
23 ian. 2023 11:32	Plata Domestica Desktop web site	TC ID 30 1	[11113] plata RON	100.00 RON
20 ian. 2023 16:06	Plata Domestica Desktop web site	TC ID 30 1	[11118] plata RON	100.00 RON
16 ian. 2023 09:57	Schimb Valutar Desktop web site	DUMMY		15,000.00 EUR
21 dec. 2022 14:41	Schimb Valutar Desktop web site	DUMMY		150.00 RON

Comisionul daca este aplicabil Detalii referitoare la modul de semnare Buton "Confirma"

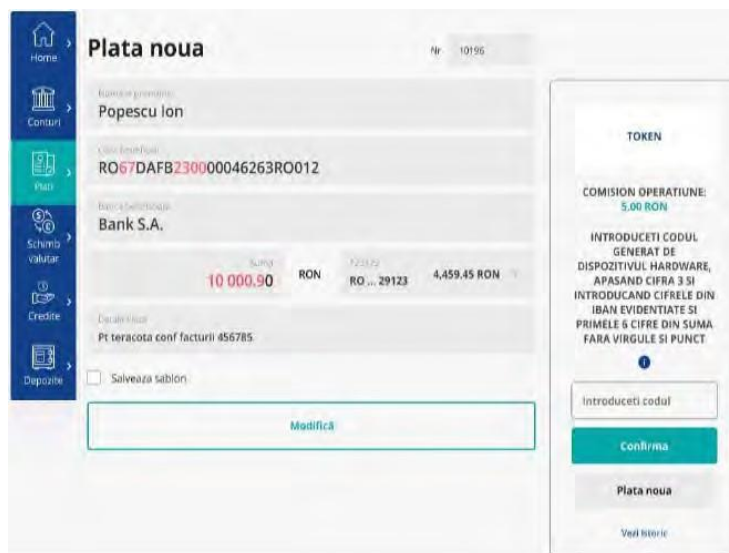
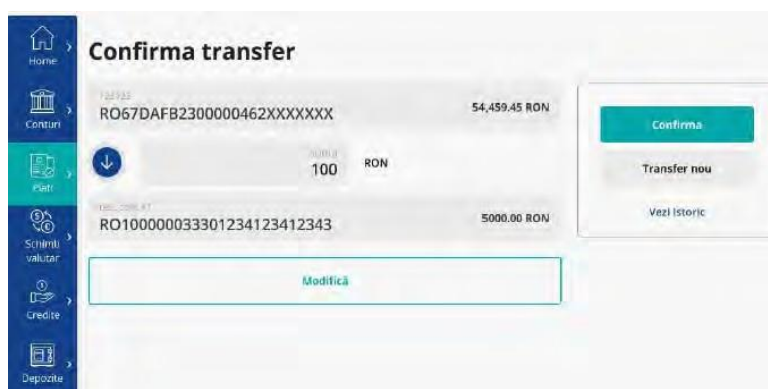
Buton pentru operatiune noua: "Plata noua": pentru operatiunile de tip plata domestica, plata trezorerie, plata valutar, plata utilitati

"Transfer nou": pentru operatiunea de transfer intre conturi proprii

"Schimb valutar nou": pentru operatiunea de schimbvalutar standard "Depozit nou": pentru operatiunea de creare a unui nou depozit "Negociere depozit nou": pentru operatiunea de initiere a unei negocieri pentru depozit nou

"Negociere schimb valutar nou": apare pentru operatiunea de initiere a unei negocieri pentru schimb valutar

"Vezi istoric": link ce deschide un ecran pop-up cu istoricul de actiuni aplicate pe operatiunea respectiva si utilizatorul ce a initiat actiunea

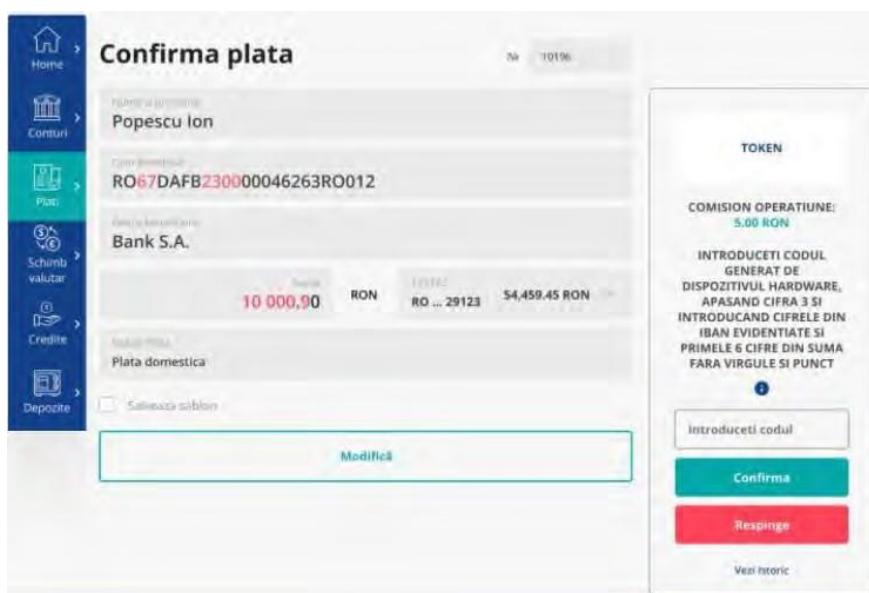
Informatiile afisate in cartonasul de autorizare din ecranul "Istoric operatiuni IB" pentru o singura operatiune sunt:

Comisionul dacă este aplicabil Detalii referitoare la modul de semnare Buton "Confirma"

Buton "Respinge"

"Vezi istoric": link ce deschide un ecran pop-up cu istoricul de acțiuni aplicate pe operațiunea respectivă și utilizatorul ce a inițiat acțiunea Operațiunile inițiate care așteaptă autorizare pot fi vizualizate din ecranul "Istoric operațiuni IB".

Din acest ecran pot fi autorizate sau rejectate operațiunile ce necesită autorizare multiplă și se pot selecta mai multe operațiuni pentru autorizare bulk.



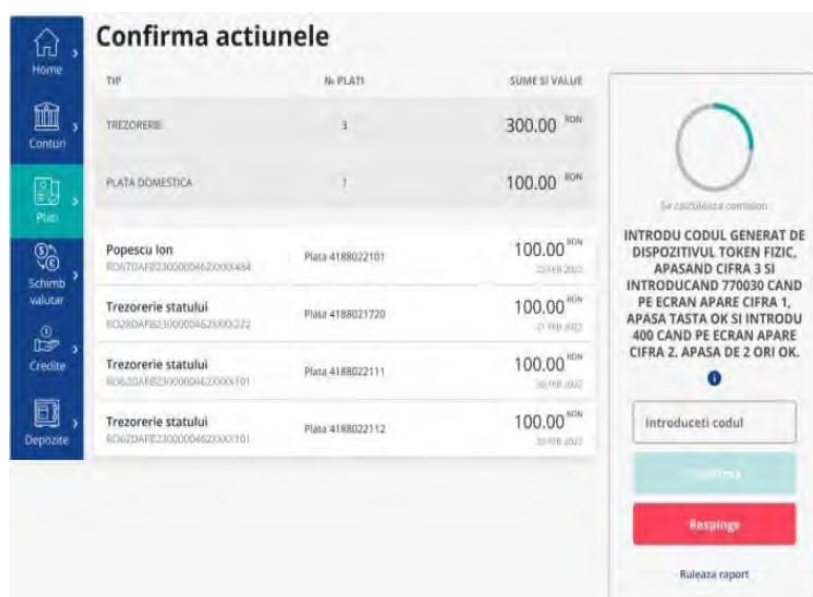
Informațiile afișate în cartonasul de autorizare din ecranul "Istoric operațiuni IB" pentru operațiuni multiple sunt:

Comisionul dacă este aplicabil

Detalii referitoare la modul de semnare

Buton "Confirma" Buton "Respinge"

"Rulează raport": se descarcă document pdf ce conține plățile selectate pentru autorizare și codul de control al documentului pentru semnarea cu certificatul bancii.



După autorizarea unei operațiuni în e-ximBanking, aceasta trece prin diferite statusuri pentru care se afișează într-un cartonas informații specifice operațiunii și statusului în care se află:



## In curs de procesare – Se incarca

Home

Conturi

Plati

Schimb valutar

Credite

Depozite

Plata #PT1229

Nr 10196

Nume si prenume  
Popescu Ion

Cont beneficiar  
RO67DAFB230000046263RO012

Banka beneficiar  
Bank S.A.

Suma  
10 000.90 RON

122122  
RO ... 29123

54,459.45 RON

Tipul Plati  
Plata domestica

☐ Salveaza sablon



PLATA ESTE IN CURS DE PROCESARE

Plata noua

Inchide

## In curs de procesare

Home

Conturi

Plati

Schimb valutar

Credite

Depozite

Plata #PT1229

Nr 10196

Nume si prenume  
Popescu Ion

Cont beneficiar  
RO67DAFB230000046263RO012

Banka beneficiar  
Bank S.A.

Suma  
10 000.90 RON

122122  
RO ... 29123

54,459.45 RON

Tipul Plati  
Plata domestica

☐ Salveaza sablon



PLATA ESTE IN CURS DE PROCESARE

Tranzactii in asteptare

Plata noua

Inchide

Vezi Istoric

## Procesat cu succes

Home

Conturi

Plati

Schimb valutar

Credite

Depozite

Plata #PT1229

Nr 10196

Nume si prenume  
Popescu Ion

Cont beneficiar  
RO67DAFB230000046263RO012

Banka beneficiar  
Bank S.A.


Suma  
10 000.90 RON

122122  
RO ... 29123

54,459.45 RON

Tipul Plati  
Plata domestica

☐ Salveaza sablon



TRANZACTIA PROCESATA CU SUCCES

Ordin de plata ▼

Duplicare

Inchide

Vezi Istoric

## Procesat cu eroare Plata in viitor

Home
Conturi
Plati
Schimb valută
Credite
Depozite

### Plata #PT1229

Nr. 10196

Nume și prenume: Popescu Ion

Cont beneficiar: RO67DAFB230000046263RO012

Banka beneficiar: Bank S.A.

Suma: 10 000.90 RON

RO ... 29123 54,459.45 RON

Tipul Plăți: Plata domestică

☐ Salvează șablon



DISPONIBIL INSUFICIENT  
PENTRU DEBITARE

Duplicare

Inchide

Vezi Istoric

## Plata in viitor- Anulata

Home
Conturi
Plati
Schimb valută
Credite
Depozite

### Plata #PT1229

Nr. 10196

Nume și prenume: Popescu Ion

Cont beneficiar: RO67DAFB230000046263RO012

Banka beneficiar: Bank S.A.

Suma: 10 000.90 RON

RO ... 29123 54,459.45 RON

Tipul Plăți: Plata domestică

☐ Salvează șablon



Plata se va executa în data de  
25.02.2022

Modifica

Anulează

Inchide

Home
Conturi
Plati
Schimb valută
Credite
Depozite

### Plata #PT1229

Nr. 10196

Nume și prenume: Popescu Ion

Cont beneficiar: RO67DAFB230000046263RO012


Banka beneficiar: Bank S.A.

Suma: 10 000.90 RON

RO ... 29123 54,459.45 RON

Tipul Plăți: Plata domestică

☐ Salvează șablon



PLATA IN VIITOR ANULATA

Duplicare

Inchide

anulat de:  
Jamie Cook

## Plata recurenta

Home  
Conturi  
**Plati**  
Schimb valută  
Credite  
Depozite

### Plata #PT1229

Nr 10196

Nume si prenume: **Popescu Ion**


Cont beneficiar: **RO67DAFB230000046263RO012**

Banca beneficiar: **Bank S.A.**

Suma: **10 000.90 RON**    122122 / RO ... 29123    54,459.45 RON

Detalii Plata: **Plata domestica**

☐ Salvează șablon



25-FEB-22 25-FEB-23 MONTHLY  
1

**Modifica**

**Anulează recurenta**

Inchide

## Plata recurenta-Anulare

Home  
Conturi  
**Plati**  
Schimb valută  
Credite  
Depozite

### Plata #PT1229

Nr 10196

Nume si prenume: **Popescu Ion**

Cont beneficiar: **RO67DAFB230000046263RO012**

Banca beneficiar: **Bank S.A.**

Suma: **10 000.90 RON**    122122 / RO ... 29123    54,459.45 RON

Detalii Plata: **Plata domestica**

☐ Salvează șablon



**RECURENTA ANULATA CU SUCCES!**

**Duplicare recurenta**

Inchide

Anulat de: **Jamie Cook**

## Plata recurenta-Expirata

Home  
Conturi  
**Plati**  
Schimb valută  
Credite  
Depozite

### Plata #PT1229

Nr 10196

Nume si prenume: **Popescu Ion**

Cont beneficiar: **RO67DAFB230000046263RO012**

Banca beneficiar: **Bank S.A.**

Suma: **10 000.90 RON**    122122 / RO ... 29123    54,459.45 RON

Detalii Plata: **Plata domestica**

☐ Salvează șablon



**RECURENTA EXPIRATA!**

**Duplicare recurenta**

Inchide



## Negociere

Home

Conturi

Plati

Schimb valută

Credite

Depozite

### Negociere depozit

Constituire depozit

RO ... 29123RON 50,924.45 RON

10 000 RON

Termen depozit

Termen de depozitare

Acțiune de depozitare

Lichidare

☒ Sunt de acord cu Termenii și Condițiile

☒ Menționez că mi-au fost comunicate informațiile oferite deponenților conform Legii 311/2015 privind schemele de garantare a depozitelor și Fondul de garantare a depozitelor bancare din Formularul pentru informații oferite deponenților

Pentru negocierea dobânzii, vă invităm să apălați numărul de telefon 0212006.123 (disponibil de luni până vineri, în 09.00-17.00). Prin apăsarea butonului "CONTINUA", veți trece la pasul următor, în așteptarea ofertei negociate telefonic.

CONTINUA



IN CURS DE SOLUȚIONARE  
URMEAȚA SĂ FIȚI  
CONTACTAT DE BANCA

Depozit în așteptare

Negociere depozit nouă

Inchide

Vezi istoric

Home

Conturi

Plati

Schimb valută

Credite

Depozite

### Negociere depozit

Constituire depozit

RO ... 29123RON 50,924.45 RON

10 000 RON

Termen depozit

Depozit avangard 4 luni

Termen de depozitare

0,5%

Acțiune de depozitare

Lichidare

☒ Sunt de acord cu Termenii și Condițiile

☒ Menționez că mi-au fost comunicate informațiile oferite deponenților conform Legii 311/2015 privind schemele de garantare a depozitelor și Fondul de garantare a depozitelor bancare din Formularul pentru informații oferite deponenților

Pentru negocierea dobânzii, vă invităm să apălați numărul de telefon 0212006.123 (disponibil de luni până vineri, în 09.00-17.00). Prin apăsarea butonului "CONTINUA", veți trece la pasul următor, în așteptarea ofertei negociate telefonic.

CONTINUA



OFERTA EXPIRATA

Inchide

Vezi istoric

## Sablon

Home

Conturi

Plati

Schimb valută

Credite

Depozite

### Sablon lei

Număr și prețuri

Sablon 1

Număr și prețuri

Popescu Ion

Cont beneficiar

RO67DAFB230000046263RO012

Adresa beneficiar

Suma

10 000.90 RON

(27) 12

RO ... 29123 54,459.45 RON

Detalii Plata

Plata domestică

Modifică



SABLON SALVAT CU SUCCES

Plata din sablon

Șterge

Inchide